

Outils utilisés par ce wiki :

FileZilla pour les transferts de fichiers

Notepad++ pour modifier les fichiers php & xml

! ne pas confondre n° d'ordre / n° d'adhérent !

Accès au site via FileZilla :

! Faire une sauvegarde en local avant de modifier quoi que ce soit !

! Travailler sur une copie !

id : sel7collines /

Public : date des rdv dans actualité / rencontres : w/s7c/xml/actualite/actu_public.xml

Privé : date des rdv dans actualité / rencontres : w/s7c/xml/actualite/actu_privé.xml

Public : témoignages : w/s7c/xml/actualite/tem0001.xml ; (idem pour programme)

Privé : : témoignage : w/s7c/xml/actualite/tem0002.xml ; (idem pour programme).

N'ai plus valable depuis décembre 2021.

Public : dates des rdv ds adhésion : w/s7c/adhesion.php

Public : présentation : w/s7c/presentation.php

Adhérent : w/s7c/doc/ on y trouve : journaux, flyer, animation...

Concernant les pages actu*.xml, tem*.xml, prog*.xml (/w/s7c/images/icones/)

Placer le titre, l'illustration, l'intro, le texte, les notes & les images entre les balises,

exemple :

```
<article>
  <titre>TITRE</titre>
  <illustration>IMAGE.png</illustration>
  <intro>INTRO</intro>
  <texte>TEXTE
</texte>
<images/>
</article>
```

On peut ajouter des photos: les renseignements sont à fournir entre les balises

<image></image>.

Indiquer le type de la photo (ls=paysage, pt=portrait), une légende & le nom de la photo.

Les photos sont à placer en double, dans le dossier /images/actualites en format 800x600 & /images/actualites/mini en format 58x44 (il s'agit des vignettes) si possible en JPG moyen

Le format des illustrations 72 pixels PNG transparent, dimensions : de 80 à 100 par 80 à 100 pixels dans le dossier images/icones

page adhésion :

www\sel7collines\proteger\adhesion.php

cette page « attaque » directement la BDD. (logique)

si des changements sont à effectuer, se référer aux noms des champs de la BDD.



YahooGroupe : permet de gérer le mailing des SEListes : plus valable
<https://fr.groups.yahoo.com/neo/groups/seldesseptcollinesdesainte/info>
id : seldesseptcollinesdesainte

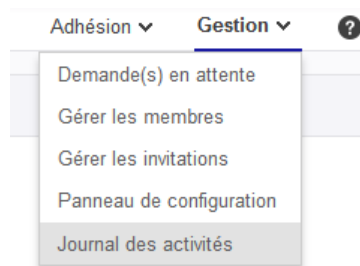
The screenshot shows the Yahoo! Groups interface for the group 'SEL des sept collines de Sainte'. The page has a dark blue header with the Yahoo! logo and navigation links. Below the header, there's a search bar and a sidebar with links like 'Parcourir les groupes', 'CGU', 'Confidentialité', etc. The main content area displays the group's name, a description, and a list of members. The group is described as a 'Groupe restreint' with 159 members. The description mentions that the group replaces an old distribution list and asks for moderation. The 'À propos' tab is selected, showing details about the group's purpose and creation date (18 juin 2012).

Haut à Droite, connexion. id, mdp ; à gauche, choisir la liste de diffusion à gérer

The screenshot shows the sidebar of the Yahoo! Groups interface. It lists several groups with their names and member counts. The group 'seldesseptcolline...' is highlighted, indicating it is the selected group. The sidebar also includes links for 'Tous mes groupes' and 'Gérer mes groupes'.

	Membres	Modérateurs	En attente	Rejet	Interdit	Rechercher	Q	Actions	+ Inviter
	Prénom	Nom de famille	Profil Yahoo	Mail	Remise	Publication	Rejoint		
<input type="checkbox"/>				garfurian@free.fr	Mails individuels	Autorisé	16 mars 2017		
<input type="checkbox"/>				kassindella@free.fr	Mails individuels	Autorisé	23 mars 2016		
<input type="checkbox"/>	monique	Etlicher	boite_idees.7collines	mosavitra@numericable.fr	Mails individuels	Autorisé	18 mars 2017		
<input type="checkbox"/>				p.rouet@gmail.com	Mails individuels	Autorisé	13 janv. 2016		
<input type="checkbox"/>			seldesseptcollinesdesaint	seldesseptcollinesdesaint	Résumé quotidien	Autorisé	17 janv. 2013		
<input type="checkbox"/>				sybussie@gmail.com	Mails individuels	Autorisé	13 janv. 2016		

puis gestion



gérer les membres / gérer les invitations

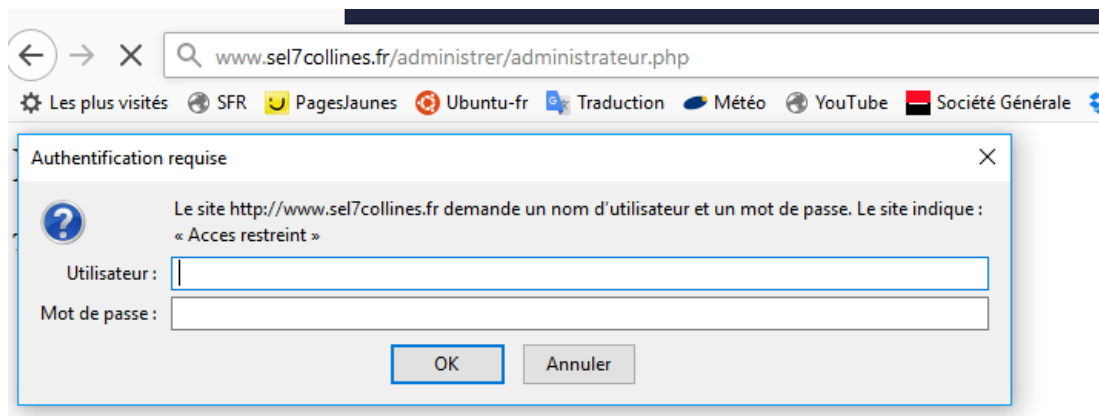
accès BDD : liste des SEListes, adresse, tel, mail... une colonne a été ajouté en décembre 2021 dans membres : solde.

<https://sql.webmo.fr/index.php?username=sel7collines&server=sql1>

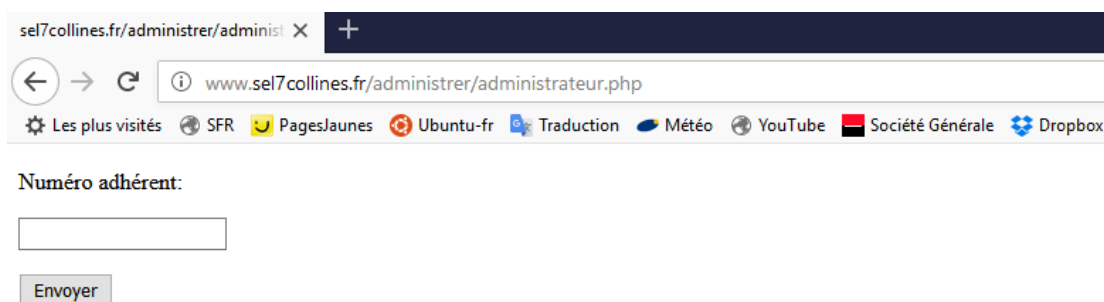
id : sel7collines

	id	fonction	numero_ad	nom	prenom	adresse	codepostal	commune	conjoint	telephone1	disponible	telephone2	quartier	courriel
<input type="checkbox"/>	21	Membre	2	Peyrache	Michel	23 Avenue Denfert Rochereau	42000	ST-ETIENNE	NULL	0482375130	entre 9h et 21h		Chateaucieux	michel.peyrach
<input type="checkbox"/>	26	membre	3	GAY	Lionel	10 rue Malraux	42000	ST-ETIENNE	0	0477377291	De 18h - 20h	0623353432	Centre Ville	lioneldusel@la
<input type="checkbox"/>	1	membre	9	DECHAVANNE	Danielle & René	41 rue de la République	42270	Saint-Etienne	0	0428040670	de 18 heures - 20 heures	0620247610	La Terrasse	infos.rene@gn
<input type="checkbox"/>	34	membre	13	Rouhaud	Michelle & Michel	19 rue Lassaigue	42100	Saint-Etienne	0	0477380463	De 20h - 22h	0680221631	Cours Fauriel	michel.rouhau
<input type="checkbox"/>	35	membre	14	SAIGNE	Rosine & Max	22 rue Dumarest	42000	Saint-Etienne	0	0477379803	De 18h - 21h	0477328421	Hauts de Jacquard	max.bougard
<input type="checkbox"/>	36	membre	15	ADAMA	Elvire	27 rue Michel Rondet	42000	Saint-Etienne	0	0624455368	NULL	NULL	Centre Ville	ehireg43@yah
<input type="checkbox"/>	38	membre	17	GASCHIGNARD	Jean-paul	5 place Marechal Foch	42000	ST-ETIENNE	0	0477939001	avant 23h	NULL	Montaud	jp.gaschignard

depuis le site, modif d'un compte : www.sel7collines.fr/administrer/administrateur.php
id : admininfo / pw



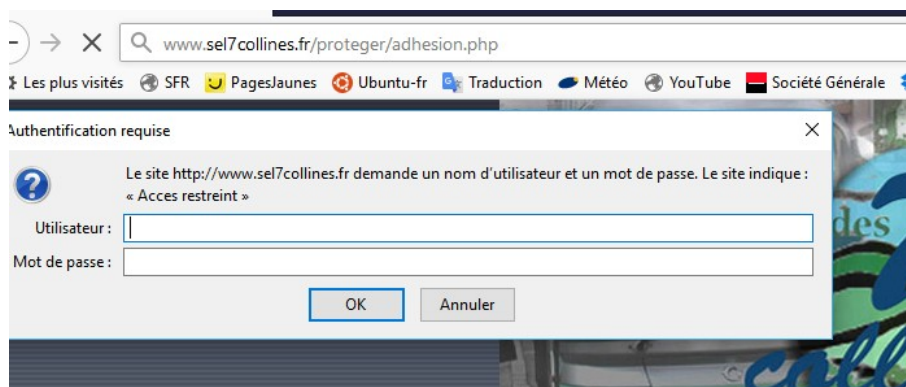
entrer n° adhérent ; on entre à la place du SEListe.



.....[Si les informations correspondent cliquez ici pour l'accès à l'espace de cet adhérent](#)

On peut alors faire tout ce que peut faire l'adhérent : compte, mot de passe, etc

Adhésion : www.sel7collines.fr/protéger/adhesion.php
id : collégiale / pw



Contribution des membres à la gestion du sel :

Se connecter sur :

<https://sql.webmo.fr/index.php?username=sel7collines&server=sql1>

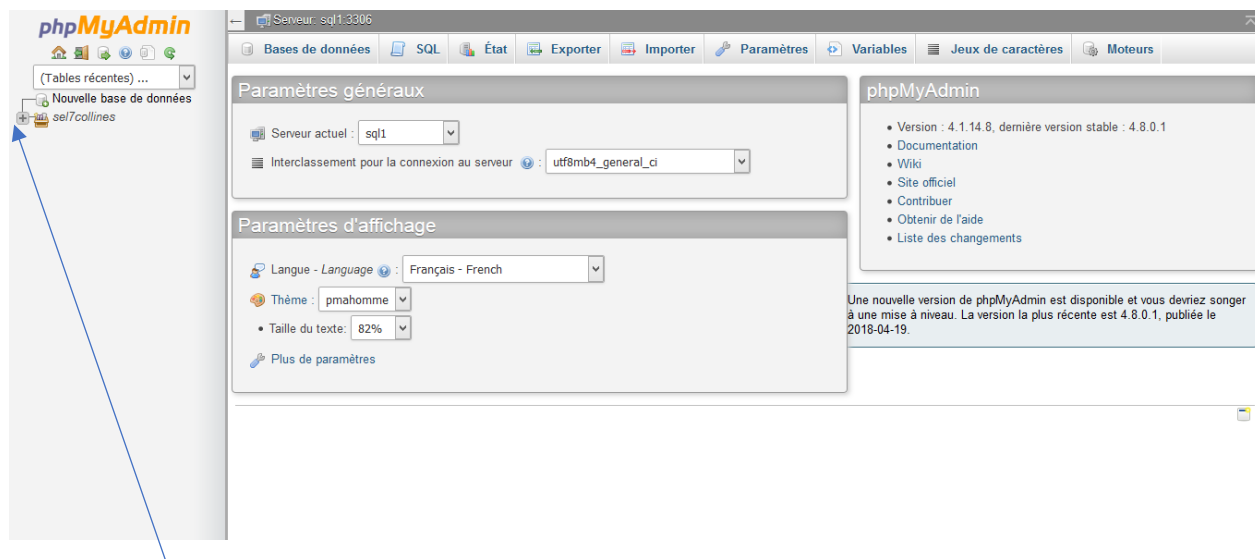
id:sel7collines (déjà écrit); pw:



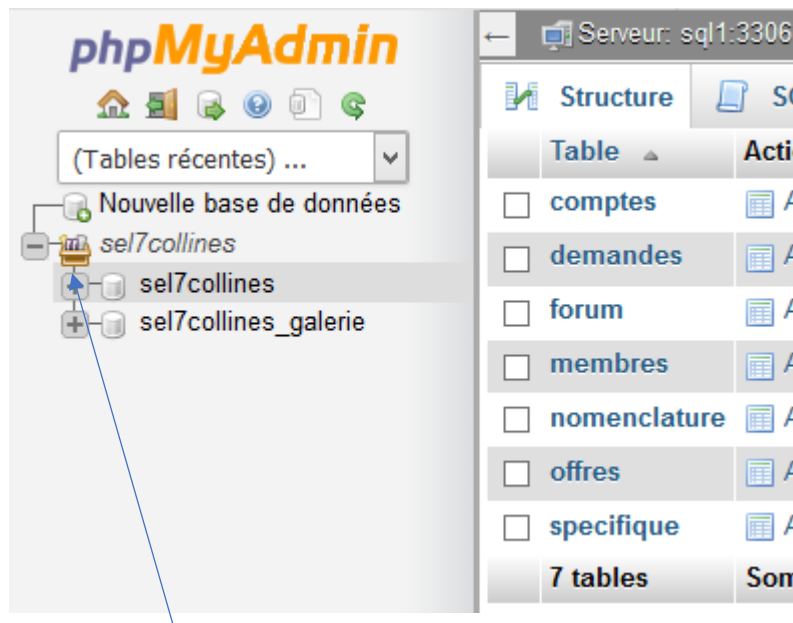
phpMyAdmin Magic Online

Nom d'utilisateur	<input type="text" value="sel7collines"/>
Mot de passe	<input type="password"/>
Type de service	Mutualisé
Choix du serveur	sql1
<input type="button" value="Se connecter"/>	

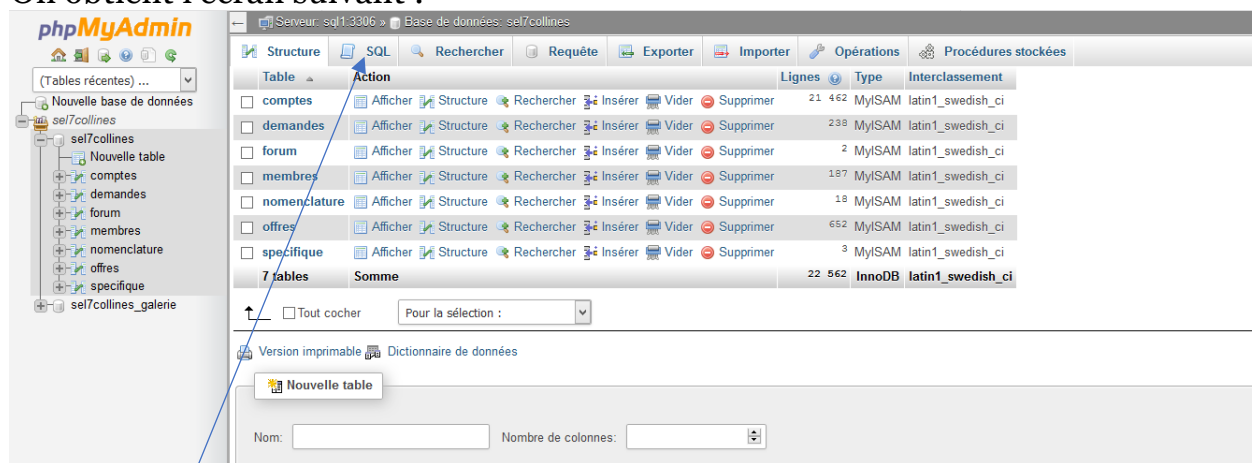
Vous arrivez sur l'écran suivant :



Cliquez sur le + devant sel7collines pour ouvrir l'arborescence



Cliquez sur le + en face de sel7collines (non italique)
On obtient l'écran suivant :



Cliquez sur SQL
bouton [vider] pour la ligne 1
(Ajuster la requête suivante avec l'année & le montant, voir AG)

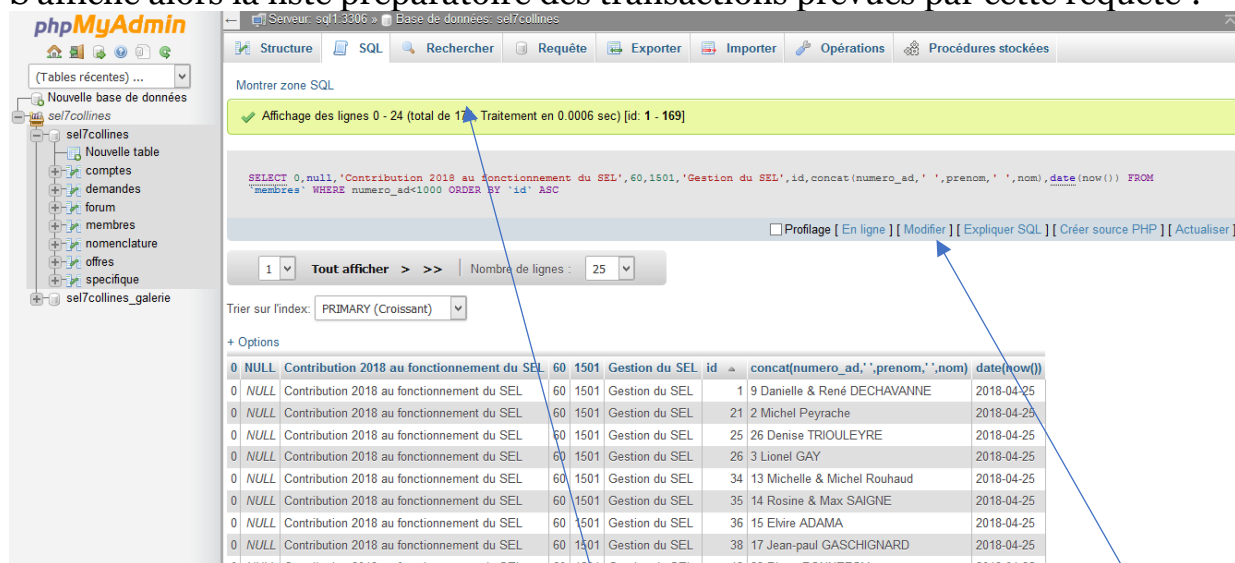
```
SELECT 0,null,'Contribution 2020 au fonctionnement du SEL',60,579,'1501 Gestion du SEL, conformément à la décision de l Assemblée Générale',id,concat(numero_ad,' ',prenom,' ',nom),date(now()) FROM `membres` WHERE numero_ad<1001 AND fonction = 'membre' OR fonction = 'tresorier' ORDER BY `numero_ad` ASC
```

(version 2021) Copier la requête obtenue dans la cellule suivante :



Cliquez sur Exécuter

S'affiche alors la liste préparatoire des transactions prévues par cette requête :



Contrôler le nombre de membres impactés, (ici 174).

Si c'est correct, cliquez sur Modifier,

Une nouvelle fenêtre apparaît

Copier le code suivant :

```
insert into comptes
```

Coller le code précédent au début de la requête comme indiqué sur cet écran :



Cliquez sur Exécuter
La mise à jour est faite.

=====

*SELECT 0,null,'Gestion du SEL',60,1501,'Gestion du SEL',id,nom,now() FROM `membres`
WHERE numero_ad<1000 ORDER BY `id` ASC ;*

ligne de commande modifiée :

insert into comptes SELECT 0,null,'Contribution **2019** au fonctionnement du
SEL',**60**,579,'1501 Gestion du SEL, conformément à l'AG',id,concat(numero_ad,'',prenom,'f
,nom),date(now()) FROM `membres` WHERE numero_ad<1000 ORDER BY `id` ASC

Dans le cas d'une erreur dans la transaction des charbons :

repérer transaction erronée depuis le compte du SEListe :

10/06/2018 22157 petits marrons	1516 Echanges SEL de l Ondaine	-15
10/06/2018 22158 mochoirs	1510 Echanges Grains de SEL du Roannais	-20
10/06/2018 22159 embrases	1514 Echanges SEL des Monts du Lyonnais	-5
10/06/2018 22160 embrases	1514 Echanges SEL des Monts du Lyonnais	-5
10/06/2018 22161 embrases	1514 Echanges SEL des Monts du Lyonnais	-5
10/06/2018 22162 brigitte	1514 Echanges SEL des Monts du Lyonnais	+20
03/05/2018 21966 pull	152 Nathalie	+20

(ici id=22159-61)

ouvrir BDD – onglet [compte]

phpMyAdmin interface showing the 'comptes' table. The table structure is as follows:

id	categorie	intitule	montant	creditur_id	creditur_nom	debiteur_id	debiteur_nom	date
23254	NULL	fer à repasser	100	648	523 Evelyne DUMAINE	285	230 Evelyne PIERRES	2019-02-14
23253	NULL	test	10	164	104 Sylvaine BUSSIÈRE	94	146 Andrée & Patrick ROUET	2019-02-14
23252	NULL	divers informatique	120	164	146 Andrée & Patrick ROUET	34	13 Michelle & Michel ROUHAUD	2019-02-12
23251	NULL	Ménage le 08/02/19	120	165	147 Chrystelle SAGNARD	417	345 Marie-Pierre CHOVET	2019-02-08
23250	NULL	banquette clic clac	120	630	505 Martine ROCHE	750	613 Stéphane SENASSON	2019-02-10
23249	NULL	VERVEINE	10	745	608 Suzanne ROCHER	383	314 Simone PEYRON	2019-02-09
23248	NULL	balance/passoire/minuteur	55	189	167 Thérèse VIGNAL	622	497 Angèle FERRIER	2019-02-09
23247	NULL	sécateur/gilet fluo/baudruches	80	189	167 Thérèse VIGNAL	34	13 Michelle & Michel ROUHAUD	2019-02-09
23246	NULL	lampe led	30	189	167 Thérèse VIGNAL	169	152 Nathalie PEAGNO	2019-02-09
23245	NULL	Confitures	50	109	64 Hélène & Gaston CLAIRET	333	273 Bernard BOURRAT	2019-02-09
23244	NULL	broche	10	46	27 Chantal CHERBLANC	169	152 Nathalie PEAGNO	2019-02-09
23243	NULL	JEU LA TRANSFORMATION	30	82	92 Annick PELISSIER	135	118 Françoise MIRAMAND	2019-01-13

cliquer sur [modifier]

Modifier form fields:

- montant: int(5) [10]
- creditur_id: int(4) [164]
- creditur_nom: tinytext [104 Sylvaine BUSSIÈRE]
- debiteur_id: int(4) [94]
- debiteur_nom: tinytext [146 Andrée & Patrick ROUET]
- date: date [2019-02-14]

on y voit : « creditur_id », « debiteur_id », « montant », « date »...

! le n° id ce n'est pas le n° de membre mais le n° d'ordre dans la BDD !

il suffit de modifier/inverser **directement** dans les champs (ici inverser 94 & 164) pour que le débité devienne le crédité.

Valider en cliquant sur [Exécuter] plus bas dans la page.Effet immédiat.

Instructions pour supprimer vieilles offres & demandes – Base de Données :

Accès à la BDD du SEL

Faire la sauvegarde de toute la base “sel7collines” en l'exportant au format “SQL” avant toute modif.

Exporter la table “offres”:

- Version personnalisée
- Format “Open Document Spreadsheet”
- Cocher “afficher les colonnes”

Ouvrir le document exporté sous Tableur

- Faire un tri par date
- Supprimer les lignes concernées (avec le tri, les intitulés de colonnes peuvent basculer en fin de fichier... Si c'est le cas, créer 1 ligne pour les intitulés & couper-coller pour les remettre en haut)
- Enregistrer le fichier

Avant d'importer: vider le contenu de la table existante:

- Opérations
- Vider la table – TRUNCATE

Importer le nouveau fichier au format “Open Document Spreadsheet” (cocher “afficher les colonnes”)

Le même pour “demandes” & aussi pour des modifs concernant les membres

Attention : il vaut mieux interdire l'accès à la base de données pour éviter qu'un séliste n'ajoute des données pendant le temps des modifications.

Pour cela, le plus radical est de passer par FTP (FileZilla) & de changer le mot de passe de connexion dans le fichier “/www/sel7collines/include/connexion.inc.php”. (ligne 7)

=====

Ancien adhérent qui revient :

- l'inscrire normalement (s7c/protéger/adhesion.php)
- récupérer dans une ancienne liste, son n° id (**pas n° membre !**)
- dans la BDD, remplacer le nouvel id par l'ancien (permet de récupérer l'ancien solde de charbons, positif ou négatif)

=====

Image du fond de page :

elle se trouve dans ../images/specifique/*.jpg

l'appel se trouve dans style ../screen/commun.css → ligne 12

Page affichée après connexion :
appel dans index3.php ligne 43 : document.location.replace("membres.php")

Où changer les mots de passe des messageries

The screenshot shows the Nuxit webmail interface. On the left is a sidebar with navigation options: Hébergement Mutualisé, Accès FTP, Sous-Domaines, Bases de données, **Emails** (highlighted with a red circle), Entrées DNS, Sauvegardes, OwnCloud, Webcrons, Statistiques, and Apps Installer. The main content area displays the 'Liste Des Adresses Mail (Comptes POP) :: 7'. Above this table, there are settings for the mail account: Hébergement Mail: sel7collines.fr, WebMail: webmail.sel7collines.fr, Serveur POP: pop.sel7collines.fr, Serveur SMTP: smtp.sel7collines.fr, Serveur IMAP: imap.sel7collines.fr, Quota Disque: 10,00 Go, Nombre de Comptes POP: 7 / 50, Nombre de Redirections: 0 / 50, and Dernière mise à jour: 01/03/2019 - 15:22. The table itself has columns for 'Adresse Mail', 'Mot De Passe', 'Quota', and 'Statut'. It lists seven email addresses, each with a password field (all containing '1024') and a quota. A red circle highlights the 'Mot De Passe' column header. At the bottom of the table are buttons for 'Modifier' and 'Supprimer'.

Adresse Mail	Mot De Passe	Quota	Statut
communication@sel7collines.fr	1024	237,98 Mo / 1024 Mo	✓
informatique@sel7collines.fr	1024	19,00 Ko / 1024 Mo	✓
mediateurs@sel7collines.fr	1024	6,75 Mo / 1024 Mo	✓
postmaster@sel7collines.fr	1024	0 g / 1024 Mo	✓
sel@sel7collines.fr	1024	105,39 Mo / 1024 Mo	✓
questions_au_cc@sel7collines.fr	1024	833,00 Ko / 1024 Mo	✓
SELinfoplus@sel7collines.fr	1024	1,10 Mo / 1024 Mo	✓
TOTAL :		352,06 Mo / 7,00 Go	

Voici le message qu'on reçoit de Yahoo! Groupes. (mars 2019)

The screenshot shows an email from 'seldesseptcollinesdesainte' inviting the recipient to join a Yahoo! Group. The email header includes the sender's name and address, the subject 'Invitation Yahoo! Groupes', and the time '09:19 (il y a 7 minutes)'. The body of the email states: 'Vous avez reçu une invitation à rejoindre le groupe seldesseptcollinesdesainte !'. Below this text is a button labeled 'Rejoignez ce groupe !'. At the bottom of the email, there is a disclaimer about Yahoo! Groups and a link to 'nous en informer'.

Cliquez sur [Rejoignez ce groupe!]
On arrive sur la page de Yahoo!

Vous avez reçu une invitation préalablement approuvée de la part du modérateur du groupe. Cliquez sur le bouton Rejoindre pour devenir membre. Vous serez abonné à la liste de diffusion du groupe. Vous pouvez accéder aux messages archivés, aux photos, aux fichiers et aux outils web lorsque vous vous connectez à l'aide de votre identifiant Yahoo.

À propos du groupe

[+ Rejoindre le groupe](#)

ajouté au cours des 7 derniers jours

Description du groupe

Ce groupe de discussion remplace notre ancienne liste de diffusion . Merci de l'utiliser avec modération.

- Cliquez à nouveau sur [Rejoindre le groupe]
- Seconde page Yahoo pour finir l'inscription :
- Remplir « Afficher le nom »
- On laisse les autres cases...
- On répond à la question : « je ne suis pas un robot »
- cliquez sur [Envoyer une demande]

Rejoindre le groupe (seldesseptcollinesdesainte)

Ceci est un groupe restreint.

Afficher le nom :

Annie

Meunier

×

Alias Yahoo!

☒ seldesseptcollinesdesainte

Adresse mail :


☒ anniemeunier00@gmail.com

Remise de message :

☒ Mail individuel
☐ Résumé quotidien
☐ Nouvelles spéciales
☐ Aucun mail

✓

Je ne suis pas un robot



reCAPTCHA

Confidentialité - Conditions

Envoyer une demande

Annuler

voici la dernière fenêtre de confirmation...

Bienvenue à seldesseptcollinesdesainte !

Félicitations !

Bienvenue à SEL des sept collines de Sainte !



*Vous voila inscrit sur la liste de diffusion du Sel des 7 Collines via Yahoo! Groupes.
Vous pouvez fermer la page.*

=====

Depuis le 24 octobre 2019 la liste de discussion est gérée par la CI via FramaListes.



Framalistes

Bienvenue

Ce serveur vous propose un accès à votre environnement de listes de diffusion. A partir de cette page vous pouvez choisir vos options d'abonnement, vous désabonner, accéder aux archives ou gérer les listes dont vous êtes propriétaire, etc.

Connexion

De nombreuses fonctionnalités de Sympa requièrent que vous vous authentifiez auprès du système en vous connectant, par le biais du formulaire du menu en haut à droite.

Que désirez-vous faire ?



Connexion

Première connexion ?



Création de liste



Chercher une liste

Connexion par ID + PW (voir commission informatique)

👤 Connexion

Vous devez vous connecter pour accéder à votre environnement personnalisé ou effectuer un

adresse email :

mot de passe :

👤 Valider

Puis : Mes listes / sel7collines.

On arrive sur la fenêtre d'administration de la /des listes.

Options d'administration

Les options d'administration courantes sont listées ci-dessous ; L'ensemble des options d'administr
Options de liste du menu de navigation de gauche.



Gérer les abonnés

- [Afficher la liste des membres](#)
- [Parcourir les demandes d'abonnement](#)
- [Parcourir les demandes de désabonnement](#)
- [Ajout/suppression d'abonnés](#)



Configurer la liste

- [Modifier les propriétaires ou les modérateurs](#)
- [Modifier le sujet de la liste et sa visibilité](#)
- [Définir qui peut envoyer des messages à la liste](#)
- [Définir qui peut s'abonner / se désabonner et afficher les informations sur la liste](#)
- [Fermer la liste](#)



Archives de la liste

- [Définir qui peut voir les archives](#)
- [Télécharger les archives](#)



Configuration des sources de données

- [Configurer les sources de données \(SQL, LDAP, fichier\) utilisées pour définir les abonnés](#)
- [Inclure des listes Sympa](#)

Plus facile a gérer que Yahoo Groups! On peut « pousser » les adhérents (Ils n'ont plus besoin de confirmer l'inscription).

=====

Importer une liste adhérents dans la base de données :

<https://sql.webmo.fr/index.php?username=sel7collines&server=sql1>



phpMyAdmin Magic Online

Nom d'utilisateur	<input type="text" value="sel7collines"/>
Mot de passe	<input type="password"/>
Type de service	<input type="text" value="Mutualisé"/>
Choix du serveur	<input type="text" value="sql1"/>
<input type="button" value="Se connecter"/>	

PW.

phpMyAdmin

Recentes Préférences

Nouvelle base de données

sel7collines

sel7collines

Nouvelle table

comptes

demandes

forum

membres

nomenclature

offres

specifique

sel7collines_galerie

Seur: sql1:3306 » Base de données: sel7collines » Table: membres « Table des membres »

Parcourir Structure SQL Rechercher Insérer Exporter Importer Opérations Suivi

✓ Affichage des lignes 0 - 24 (total de 406, traitement en 0.0025 seconde(s).) [id: 1... - 86...]

SELECT * FROM 'membres' ORDER BY 'id' ASC

Profilage [Édite]

1 > >> | ☐ Tout afficher | Nombre de lignes : 25 | Filtrer les lignes: Chercher dans cette tabl | Trier sur l'index:

+ Options

	id	fonction	numero_ad	nom	prenom	adresse	codepostal	commune
<input type="checkbox"/>	1	Membre	9	DECHAVANNE	Danielle & René	41 rue de la République	42270	Saint Priest en Jarez
<input type="checkbox"/>	20		1	BAFFREY	Sylvie	NULL	NULL	Saint-Etienne

cliquez sur **importer**,

phpMyAdmin

Serveur: sql1.3306 » Base de données: sel7collines » Table: membres « Table des membres »

Parcourir Structure SQL Rechercher Insérer Exporter Importer Opérations Suivi

Importation dans la table « membres »

Fichier à importer :

Le fichier peut être compressé (gzip, bzip2, zip) ou non.
Le nom du fichier compressé doit se terminer par `.[format].[compression]`. Exemple : `.sql.zip`

Parcourir les fichiers : Aucun fichier sélectionné. (Taille maximale : 2 048Mio)

Il est également possible de glisser-déposer un fichier sur n'importe quelle page.

Jeu de caractères du fichier :

Importation partielle :

☒ Permettre l'interruption de l'importation si la limite de temps configurée dans PHP est sur le point d'être atteinte. (Ceci pourrait aider à importer des fichiers volumineux, au détriment du

Ignorer ce nombre de requêtes (pour SQL), à partir du début :

Autres options :

☒ Activer la vérification des clés étrangères

Format :

Options spécifiques au format :

Mode de compatibilité SQL :

☒ Ne pas utiliser `AUTO_INCREMENT` pour la valeur zéro

parcourir... le format est automatiquement détecté (en juin 2020)

le fichier (ici libre-office – classeur) il faut que l'onglet est le même nom que dans la BDD (ici, membres) sinon, création d'une autre liste.

Qu'il n'y est aucune confusion dans les 'login', pas d'accentué (L'idéal serait de supprimer l'ancienne liste).

=====